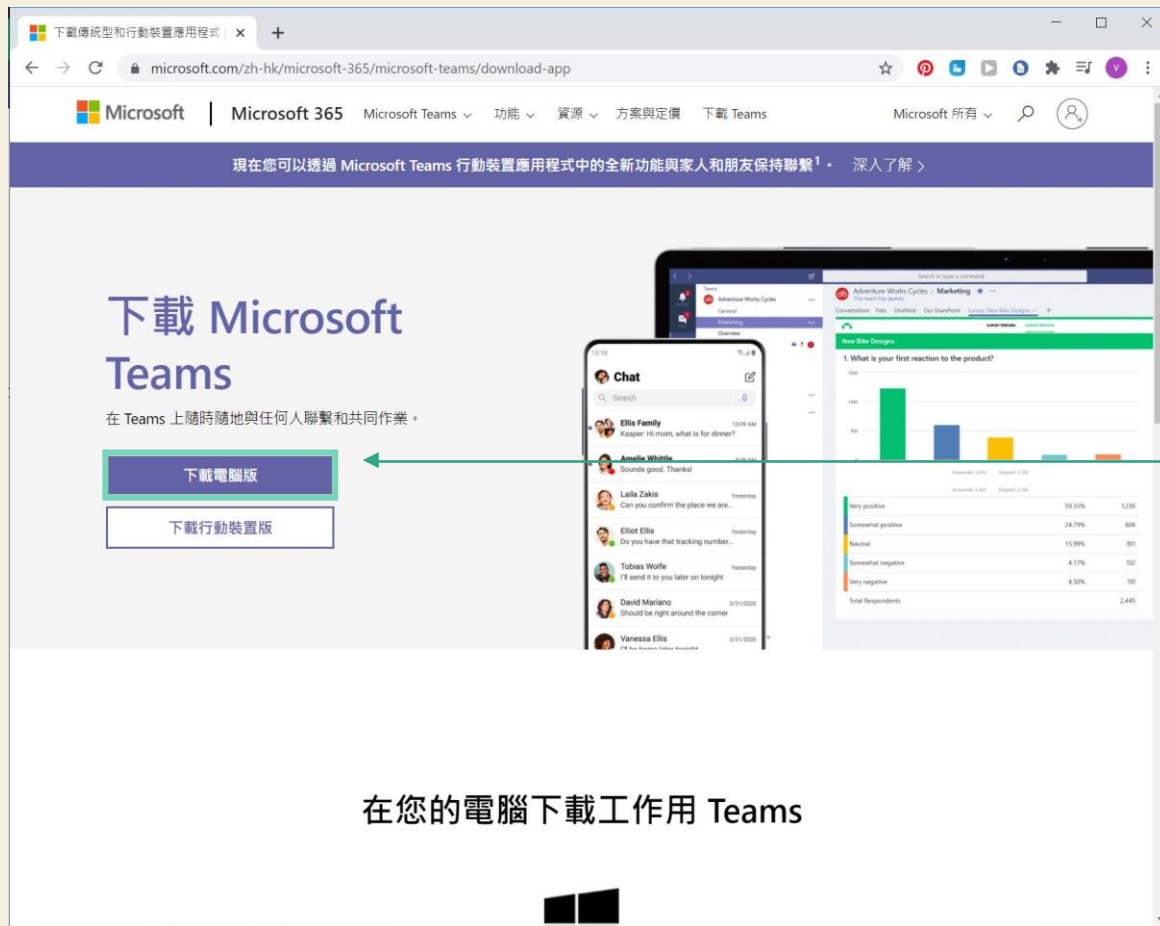


TEAMS 網上課堂教學 - 電腦版 -

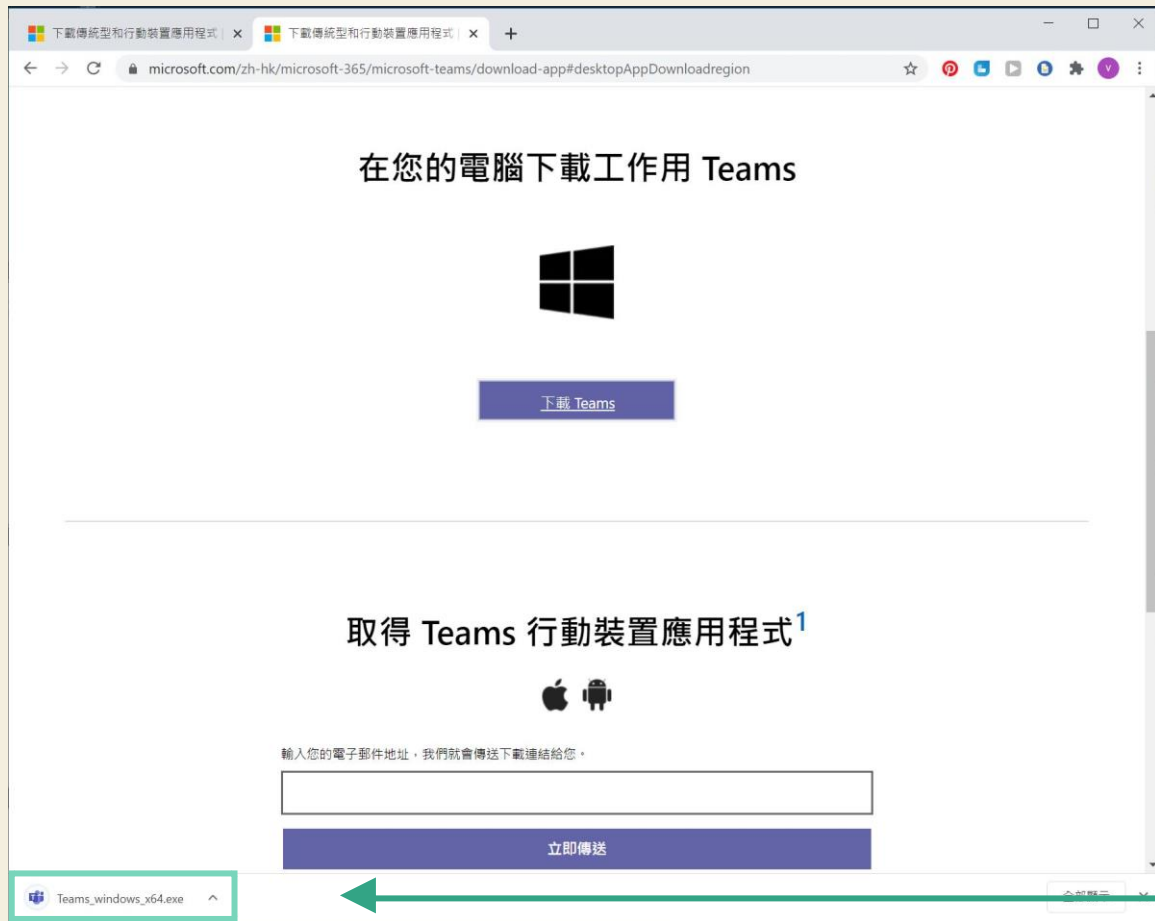
- 下載及安裝Teams軟件
- 加入課堂
- 模糊背景
- 網上課堂界面
- 堂上發問或答題 (說話)
- 堂上發問或答題 (打字)



1. 點擊以下鏈接，進入Teams下載頁面
<https://www.microsoft.com/zh-hk/microsoft-365/microsoft-teams/download-app>

2. 點擊[下載電腦版]


下載及安裝Teams軟件



3. 下載完畢後，點擊進行安裝

下載及安裝Teams軟件

4. 稍等電腦安裝Teams



5. 登入Teams

帳戶: sXXXXXXXXX@hk1946.com
(X為學生號碼, 8位數)

密碼: *PkmsXXXXXX*
(X為身份證號碼, 6位數)



下載及安裝Teams軟件

行事曆

今天 < > 2020 年 八月 工作週

10 星期一 11 星期二 12 星期三 13 星期四 14 星期五

上午 10:00 上午 11:00 下午 12:00 下午 01:00 下午 02:00 下午 03:00 下午 04:00 下午 05:00

7A數學暑期班-第一堂 老師1

7A數學暑期班-第二堂 老師1

7A中文暑期班-第一堂 老師1

7A中文暑期班-第二堂 老師1

加入

1.開啟[行事曆]

1.找到課堂，點擊[加入]

加入課堂

加入課堂前準備

1. 開啟[視訊]

2. 關閉[麥克風]

3. 開啟[模糊背景]功能

4. 右方會出現圖片

針對下列項目選擇您的音訊及視訊設定:
現在聚會

立即加入

其他加入選項

音訊關閉 電話音訊 新增會議室

背景設定

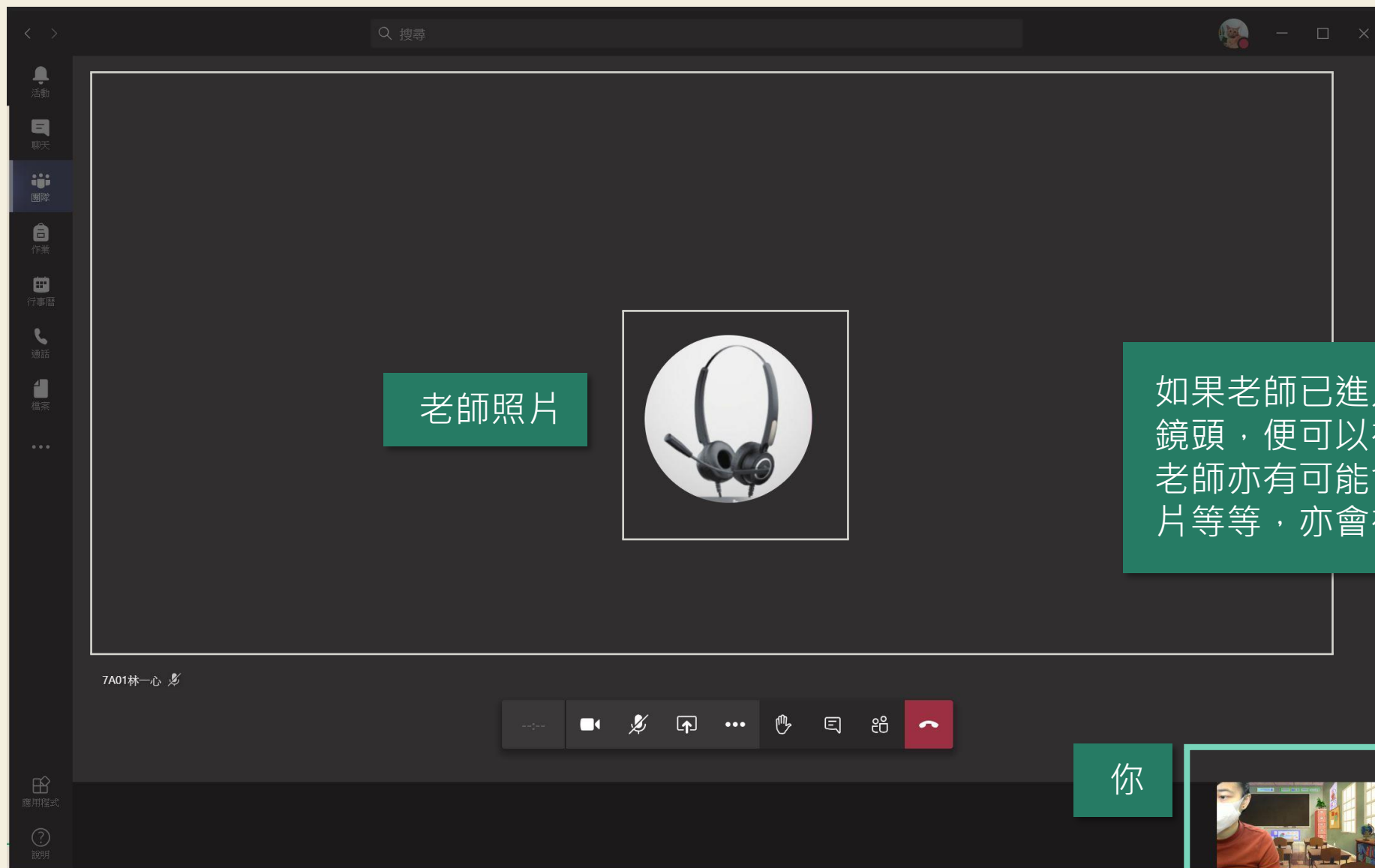
+ 新增

The image shows a Zoom application window. On the left is a sidebar with icons for chat, calendar, and other features. The main area displays a video call in progress. A person wearing a white face mask and a red shirt is visible in the video feed. Below the video feed is a toolbar with icons for video, microphone, and other functions. A green box labeled '1. 開啟[視訊]' points to the video icon. Another green box labeled '2. 關閉[麥克風]' points to the microphone icon. A third green box labeled '3. 開啟[模糊背景]功能' points to the background settings icon. A fourth green box labeled '4. 右方會出現圖片' points to the background settings panel on the right. The background settings panel shows a grid of background images, including various indoor and outdoor scenes, and a '新增' (Add) button. The text '針對下列項目選擇您的音訊及視訊設定: 現在聚會' is displayed above the video feed. Below the video feed, there is a '立即加入' (Join Now) button and a section for '其他加入選項' (Other Join Options) with links for '音訊關閉' (Audio Off), '電話音訊' (Audio Call), and '新增會議室' (Add Meeting Room).

加入課堂前準備



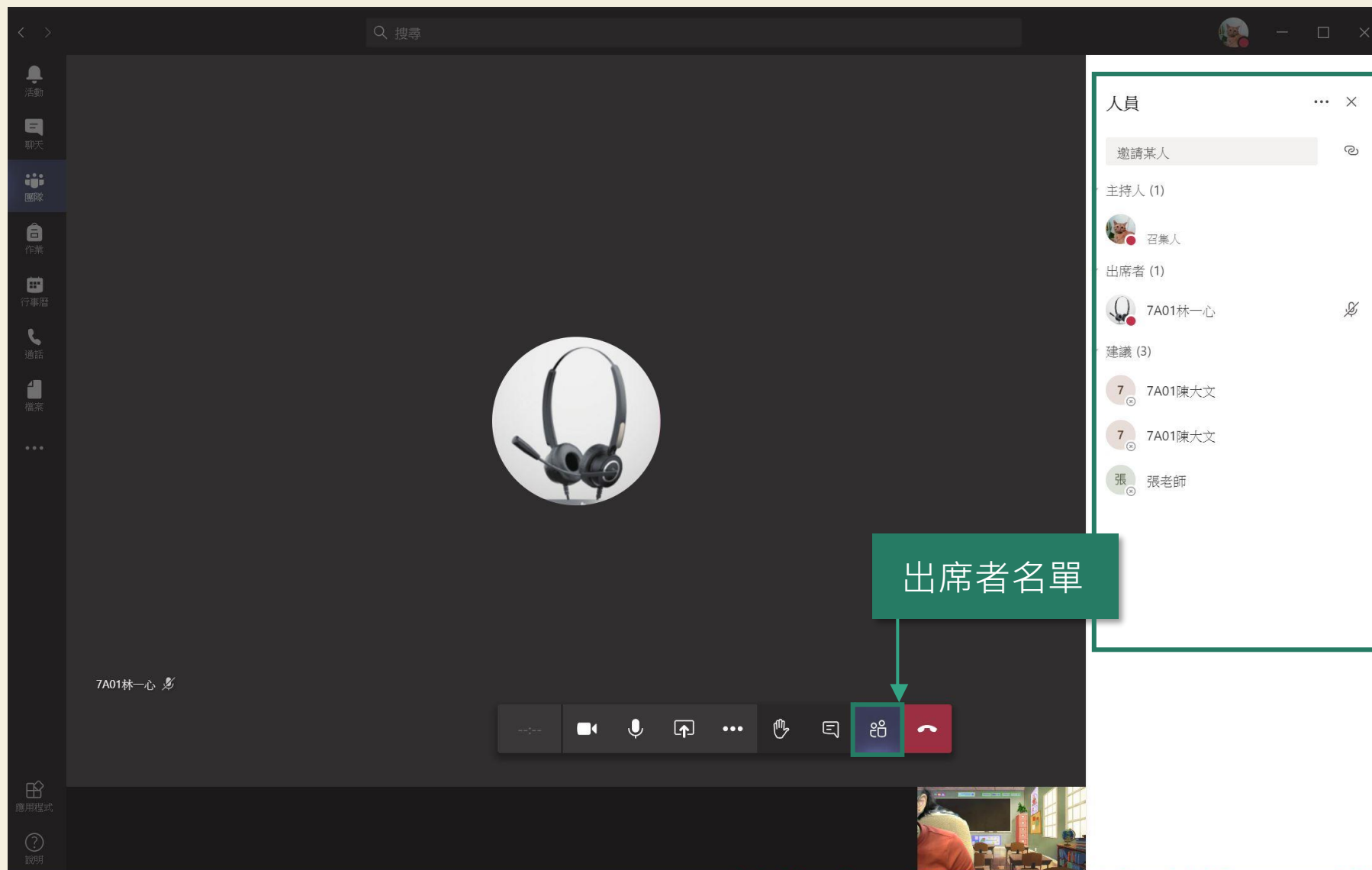
加入課堂前準備



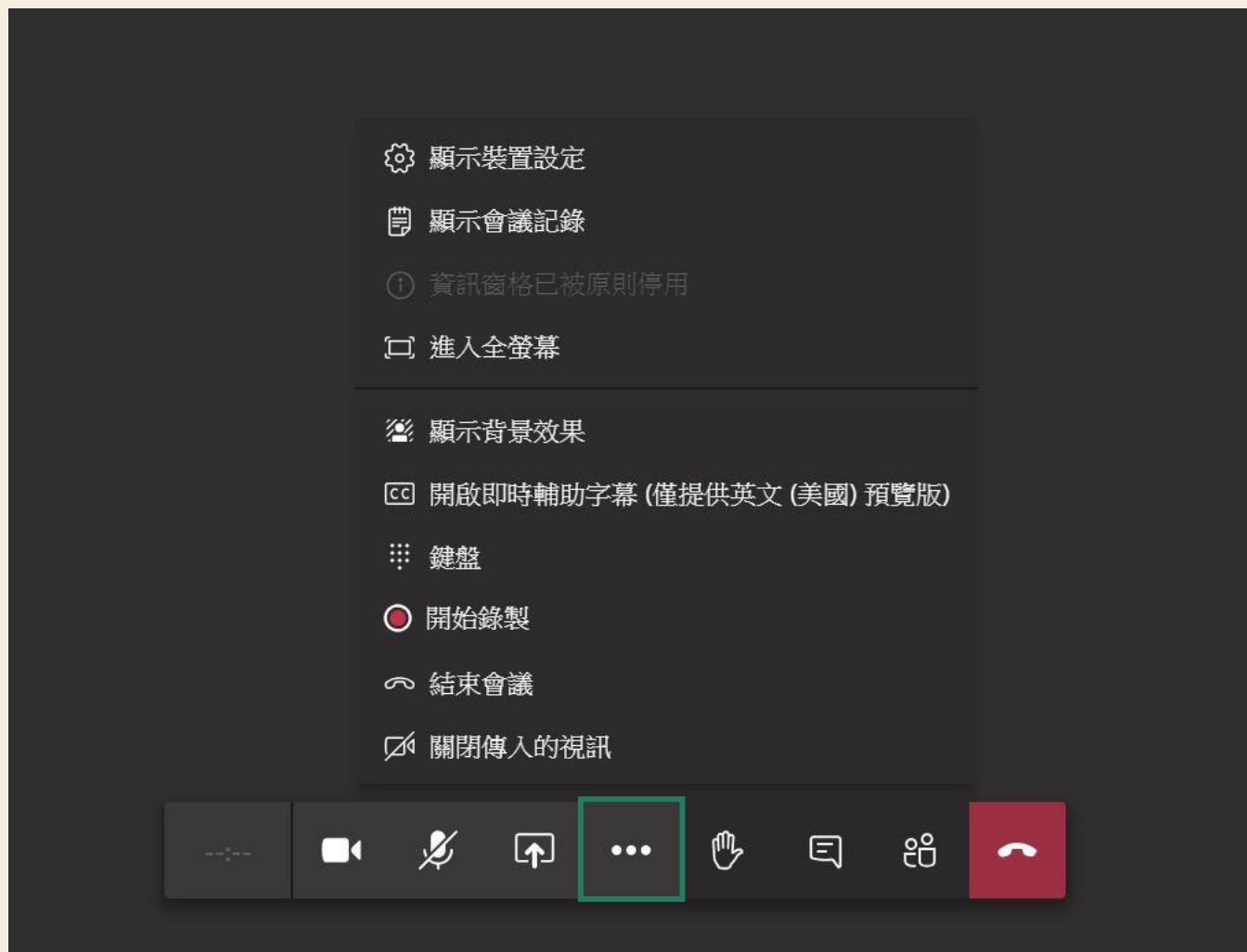
成功加入課堂後的畫面



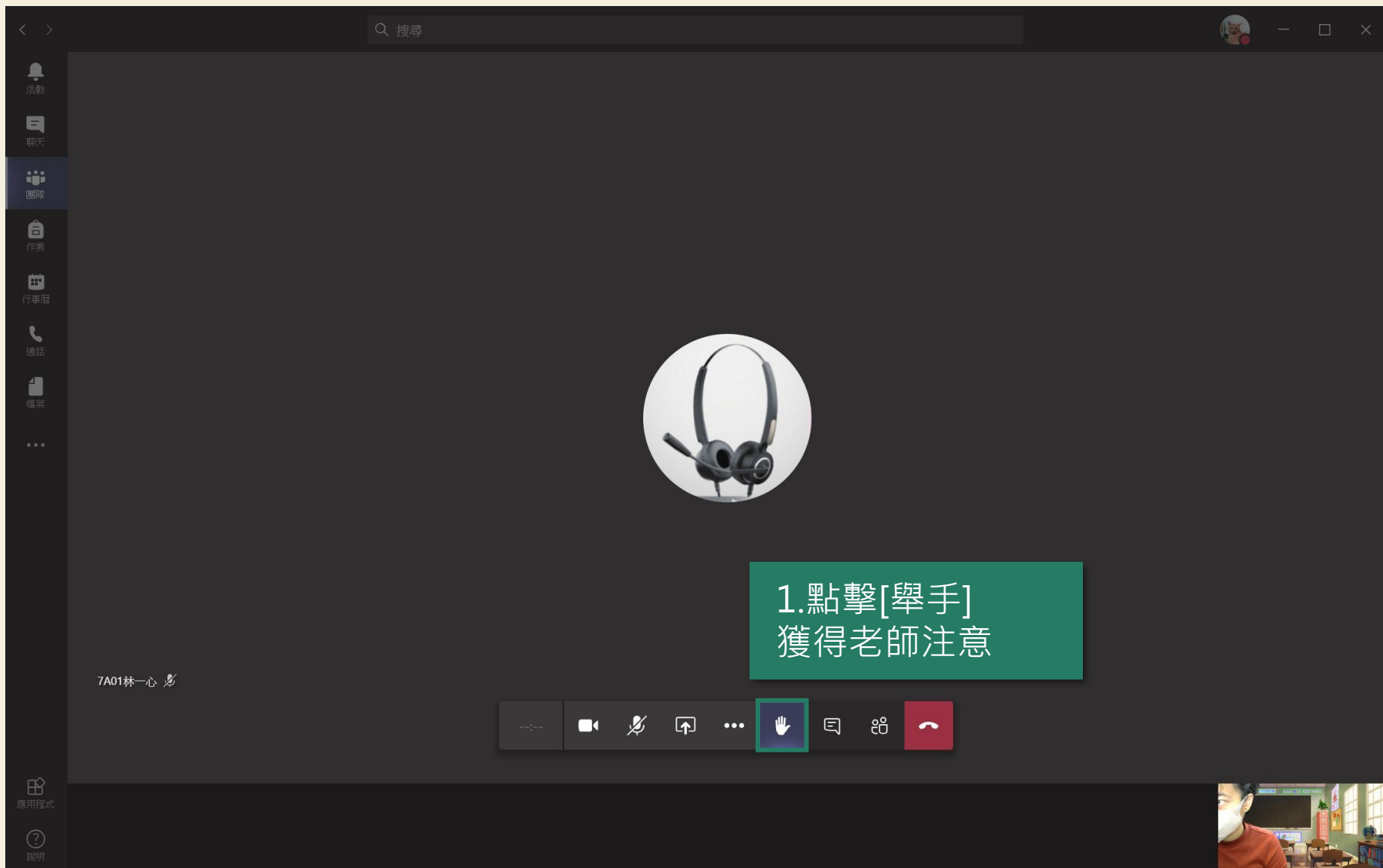
網上課堂界面



網上課堂界面2



網上課堂界面3



堂上發問或答題

Microsoft Teams interface showing a meeting with a headset icon as the main visual.

3. 打開[麥克風]說話, 發問或答題完畢後, 請關閉[麥克風]

2. 獲得老師同意後, 點擊[放下您的手]

7A01林一心

應用程式 說明

活動 聊天 團隊 作業 行事曆 通話 檔案

搜尋

放下您的手 麥克風 上傳 更多 聊天 表情 結束

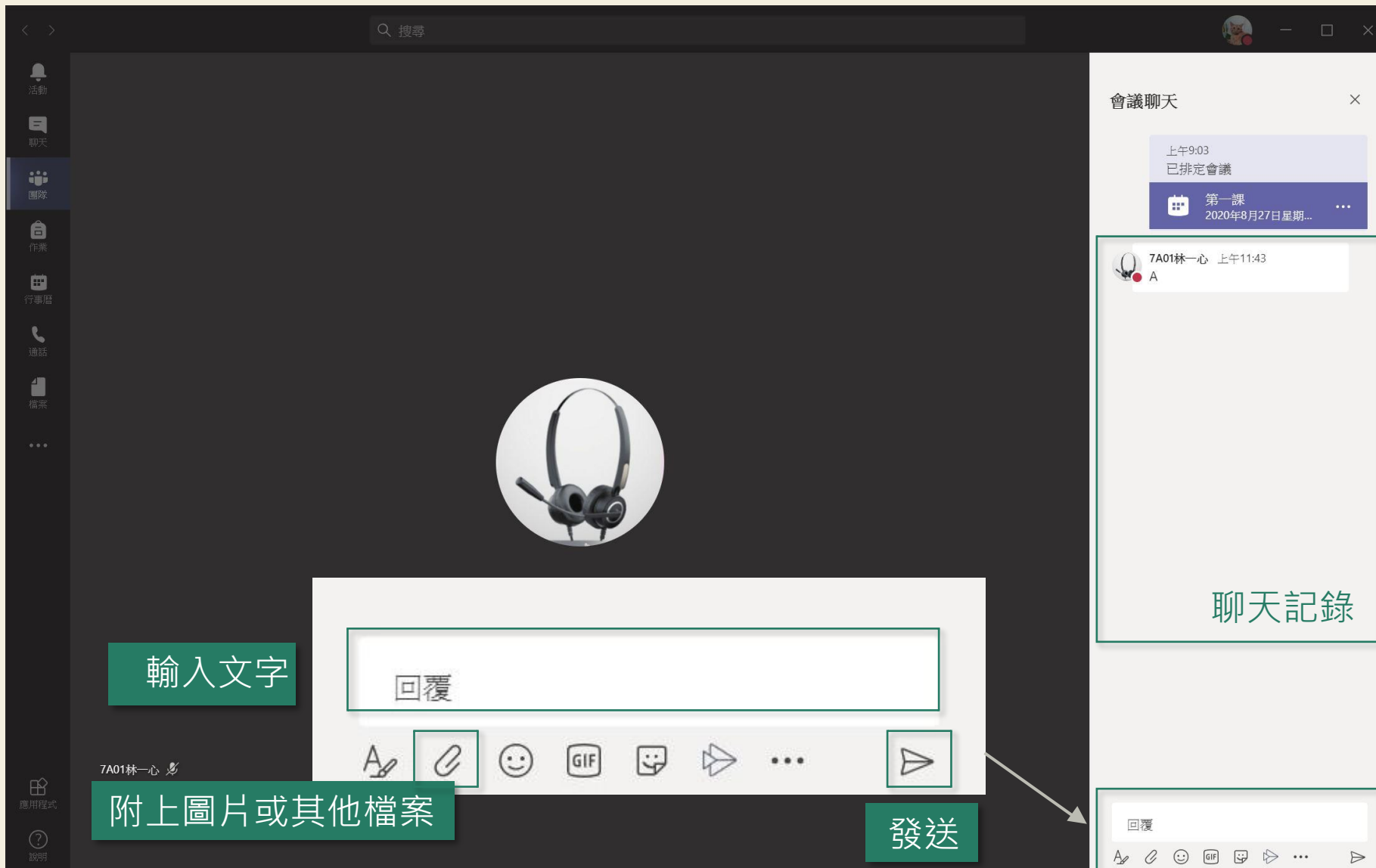
7A01林一心

應用程式 說明

堂上發問或答題



堂上發問或答題



堂上發問或答題